





<b>Evaluation</b> <b>01-1er</b> Trimestre	NOM : _____	/ 20	Grp.-Classe
	Prénom : _____		de 6°- ____
<b>Appréciation :</b>			

**Partie INDIVIDUELLE**

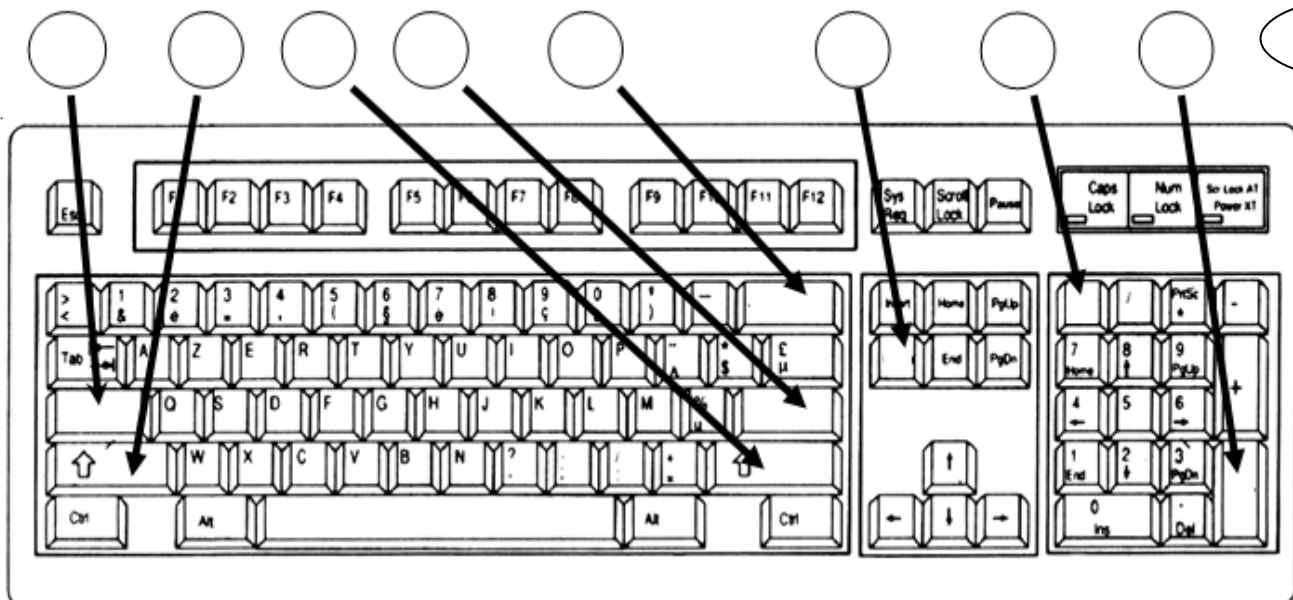
/5Pts

1- Cocher les bonnes réponses de définitions des quatre touches suivantes sur le clavier ?

<p><b>1.11-Cocher le nom de cette touche :</b></p>  <p>1</p> <ul style="list-style-type: none"> <li><input type="checkbox"/> Echappement</li> <li><input type="checkbox"/> Suppression</li> <li><input type="checkbox"/> Entrée</li> </ul> <p><b>1.12-Cette touche permet de ...:</b></p> <ul style="list-style-type: none"> <li><input type="checkbox"/> passer des ordres (valider).</li> <li><input type="checkbox"/> d'aller à la ligne dans le traitement de texte.</li> <li><input type="checkbox"/> d'effacer un caractère.</li> </ul>	<p><b>1.21-Cocher le nom de cette touche :</b></p>  <p>2</p> <ul style="list-style-type: none"> <li><input type="checkbox"/> Tabulation</li> <li><input type="checkbox"/> Verrouillage numérique</li> <li><input type="checkbox"/> Suppression</li> </ul> <p><b>1.22-Cette touche permet de ...:</b></p> <ul style="list-style-type: none"> <li><input type="checkbox"/> Sélectionner une lettre en italique.</li> <li><input type="checkbox"/> Sélectionner les chiffres du pavé numérique.</li> <li><input type="checkbox"/> Effacer un caractère.</li> </ul>
<p><b>1.31-Cocher le nom de cette touche :</b></p>  <p>3</p> <ul style="list-style-type: none"> <li><input type="checkbox"/> Retour Arrière</li> <li><input type="checkbox"/> Validation</li> <li><input type="checkbox"/> Shift</li> </ul> <p><b>1.32-Cette touche permet de ...:</b></p> <ul style="list-style-type: none"> <li><input type="checkbox"/> Supprimer le caractère placé <u>à droite</u> du curseur.</li> <li><input type="checkbox"/> Annuler l'action précédente.</li> <li><input type="checkbox"/> Supprimer le caractère placé <u>à gauche</u> du curseur.</li> </ul>	<p><b>1.41-Cocher le nom de cette touche :</b></p>  <p>4</p> <ul style="list-style-type: none"> <li><input type="checkbox"/> Suppression</li> <li><input type="checkbox"/> Validation</li> <li><input type="checkbox"/> Tabulation</li> </ul> <p><b>1.42-Cette touche permet de ...:</b></p> <ul style="list-style-type: none"> <li><input type="checkbox"/> Supprimer le caractère placé <u>à gauche</u> du curseur.</li> <li><input type="checkbox"/> Supprimer le caractère placé <u>à droite</u> du curseur.</li> <li><input type="checkbox"/> Supprimer à partir d'une sélection de caractères.</li> </ul>

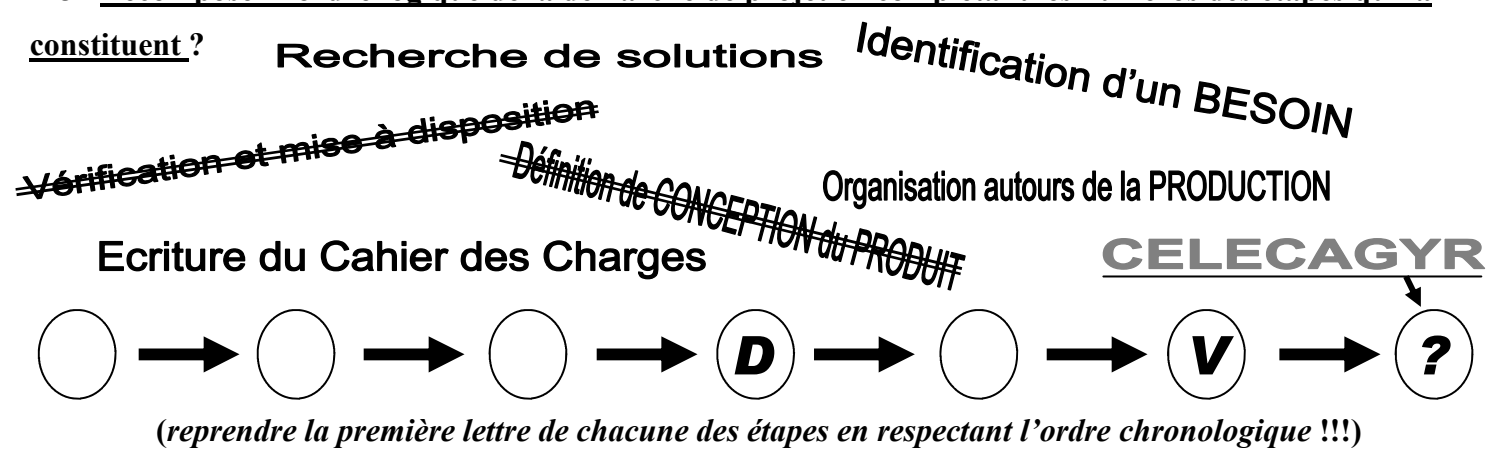
2- Repérer par leur numéro l'emplacement de chacune des quatre touches sur le clavier ? 1-2-3 et 4

/5Pts



<b>Evaluation</b> <b>01-1er</b> Trimestre	NOM : _____	(suite doc2/2)	Grp.-Classe de 6°- ____
	Prénom : _____		

3- Recomposer l'ordre logique de la démarche de projet en complétant les numéros des étapes qui la constituent ?



4- Citer la dernière étape du PROJET composée des lettres fournies et intervenant après l'utilisation de l'Objet Technique par le client ?      \_ \_ \_ \_ \_

/4+1Pts

5- Compléter les liaisons par des flèches simples ou doubles selon si les périphériques sont d'ENTREE, de SORTIE ou d'E/S selon la circulation des informations traitées ?



**Question BONUS**

/2Pts

**Partie COLLECTIVE (par grp de deux)**      (Faire constater la réussite pour chaque question au prof. Etape/Etape pour validation)

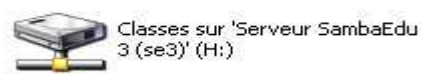
6- Retrouver sur le site en **ACTIVITE-1** le lien du site permettant le codage de texte en code binaire, effectuer le transfère sur le mot

**Techno**

et reprendre le codage des lettres obtenues ?

T => \_ \_ \_ \_ \_  
O => \_ \_ \_ \_ \_

7- Créer un nouveau dossier nommé « IMAGES » dans votre espace personnel sur :



8- Rejoindre la page d'**ACTIVITE-2** sur la réalisation de la Page de Garde et effectuer l'enregistrement dans le dossier crée les trois illustrations à disposition (clique droit/Enregistrer sous...)?



Validation par POINTS	
Q 6	Accès
	Codage
Q 7	Emplacement
	Création
Q 8	Enregistrement
<b>TOTAL /5Pts</b>	