



DOSSIER n°1

Séquence de Prise en main des classes

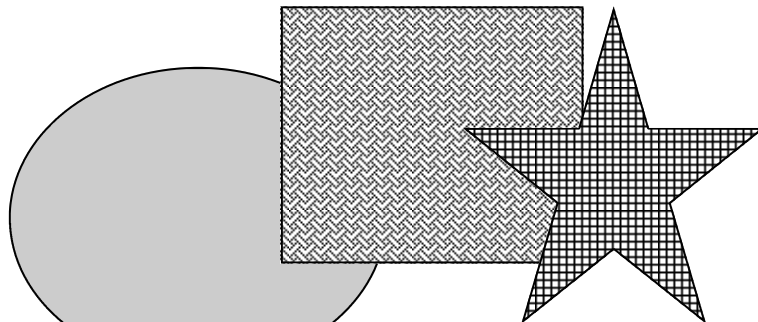
Année scolaire 2011-2012

NOM	
Prénom	
Classe de	

Rappel COMMENT se connecter ==>

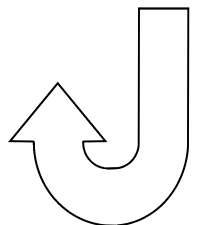
Activité N°1 :

le logiciel **PUBLISHER** / Reprise des figures simples



Cadre TEXTE Cadre
TEXTE Cadre TEXTE
Cadre TEXTE Cadre
TEXTE Cadre TEXTE
Cadre TEXTE Cadre
TEXTE Cadre TEXTE
Cadre TEXTE Cadre
TEXTE


<u>l</u>	<u>m</u>	<u>m</u>	<u>j</u>	<u>v</u>	<u>s</u>	<u>d</u>
		1	2	3	4	5
6	7	8	9	10	11	12
13	14	15	16	17	18	19
20	21	22	23	24	25	26
27	28	29	30			




ATTENTION
à bien vous identifier sur les postes
informatiques en salle d'informatique :

Identifiant ==>
prenom.nom

Mot de passe ==>
(votre date de naissance sur modèle)
20080127

 Classes sur 'Serveur SambaEdu
3 (se3)' (H:)

ENREGISTRER votre travail dans
votre dossier personnel par
l'accès sur le bureau ou le Poste de Travail à ...

 **Choisir Classes sur 'Se3'**